



TAKEDA Junior High School

武田中学校

2024年度入試ガイド

2024年度 武田中学校 入試概要

募集人員

第1学年 約60名

出願資格

2024年3月に小学校を卒業見込みの者

出願手続き

(1) 期 間 2023年12月1日(金) 9:00～2024年1月8日(月) 23:59

※出願方法はインターネットのみです。紙での出願方法はありません。

(2) 受 験 料 19,000円(別途手数料必要)

(3) 準 備 物 ・インターネットに接続できる端末
パソコン・スマートフォン・タブレットなど
・受験票印刷のためのプリンター(印刷はコンビニでも可)

(4) 接 続 方 法 本校ホームページから、出願専用サイトにアクセスします。



詳しくは3ページからの手順に従ってください。

※スマートフォン・タブレットをご利用の方は、左のQRコードから直接本校のホームページの該当ページにアクセスできます。

選 考

(1) 試験実施日 2024年1月13日(土) 9:25集合完了

(2) 試 験 場 武田中学校

(3) 試 験 内 容 ・学科試験 国語(40分)・算数(40分)
理科／社会(合わせて40分)

・面接試験 グループ面接(1組5名程度) 10分程度

・携 行 品 受験票・筆記用具・定規・コンパス
弁当・水筒(試験室内で昼食)

※三角定規、分度器の持ち込みは不可 上履き不要

(4) 合 否 判 定 学科試験4教科(国語・算数各100点、理科／社会合わせて100点の合計300点)および面接試験を総合的に判断して行います。

合格発表

2024年1月15日（月）12：00

試験当日に案内する合否照会サイトからアクセスしてください。

※手続き書類は2024年1月17日（水）に速達にて発送します。

入学手続き

- (1) 手 続 金 合格者は2024年1月15日（月）12：00～1月25日（木）の期間に入学手続き金70,000円を納入し、入学の予約をしてください。
- (2) 入 学 金 2024年1月15日（月）12：00～2月5日（月）の期間に入学金170,000円を納入し、入学の手続きをしてください。
- (3) 納 入 方 法 手続き金、入学金をそれぞれの期日までに、合否照会サイトから入る「入学金決済専用サイト」を通じて手続きをしてください。
- (4) 中学校入学金免除

2024年1月時点で武田中学校、武田高等学校に在学している兄・姉がいる人は入学金170,000円が免除になります。また、2024年4月に武田高等学校入学予定の兄・姉がいる人は、一旦武田中学校に入学金をお支払いいただき、兄・姉の入学決定後返金いたします。双子で同時に武田中学校に入学の場合も、どちらか一方は免除となります。（いずれも入学手続き金70,000円の納入は必要です。）

そ の 他

- (1) 選考試験において、心身共に健康で、人物・学力共に特に優秀な者は、奨学生として採用します。奨学生には、本校規定に基づき奨学金を給付します。（返還の必要はありません。）ただし、武田高等学校への進学を条件とします。奨学生採用決定通知は、手続き書類に同封します。
- (2) 試験日前日の試験場の下見はできません。
- (3) 試験室への携帯電話等通信機器の持ち込みは認めません。
- (4) 納入された受験料等は、理由の如何に関わらず返還できません。なお、出願時に入力された個人情報、入学試験以外の目的で使用することはありません。

入試説明会ご案内

12月2日（土）10：00～ 場所：武田中学校

入試に関する説明会の他に、**その場で出願から写真データ登録、受験票印刷まで全て行うことができます。**入試や学校生活に関して個別での相談も可能です。

※詳しいご案内は本校ホームページの「小学生対象イベント」をご確認ください。

右上のQRコードからアクセスできます。



武田中学校HP
「小学生対象イベント」

ネット出願の手引き

武田中学校はインターネット出願を導入しています。この手引きを見ながら出願準備を始めてください。



24h 出願期間内なら
24時間OK

PC・スマートフォン・タブレットから出願可能です。
システム操作に関してのご質問は以下にご連絡ください。
miraicompassサポートセンター（運用委託会社：三菱総研DCS株式会社）
Tel：0120-907-867（24時間受付）／ 03-5877-5952（24時間受付）



動画でのWeb出願の手引きは、こちらからご覧いただけます。

STEP 1 マイページ作成

本校HPより出願サイトにアクセスし、マイページを作成します。



本校HPトップの「受験の方へ」をクリックします。



「中学校入試情報」をクリックします。



「中学校Web出願フォーム」をクリックします。

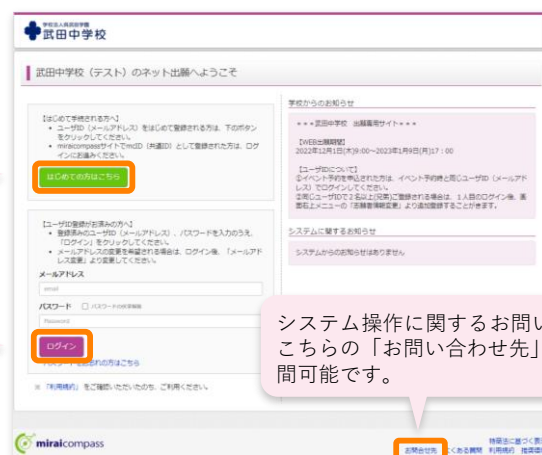
ID未登録の方

「はじめての方はこちら」のボタンからメールアドレス登録に進みます。入力したアドレスに確認メールが届いたら、【確認コード(6桁)】を控え、サイト画面に戻って【確認コード】と必要事項を入力してください。ID登録ができれば、マイページ作成は完了です。

※メールアドレスのない方は、Yahoo、Google、MSN等のサイトから無料で取得可能です。

過去にID登録済みの方

本校のイベント、イブニングセミナー等の申込時にID登録をした方、または「miraicompass」出願システムを利用する他の中学校のサイトで先に共通ID登録をした方はマイページを作る作業は必要ありません。登録済みのメールアドレスとパスワードでログインしてください。



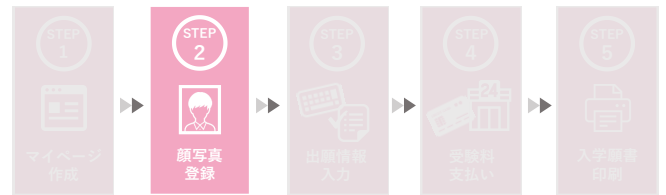
システム操作に関するお問い合わせは、こちらの「お問い合わせ先」より24時間可能です。

※各画面イメージはサンプルです。
実際の出願時に変更される場合があります。

STEP 2 顔写真 登録

マイページの「出願用顔写真を登録する方はこちら」から顔写真を登録します。

以前に写真登録をした方、または「miraicompass」出願システムを利用する他の中学校のサイトで先に共通IDを取得し、そちらで写真登録をした方は再度の登録は必要ありません。STEP3にお進みください。



マイページトップの「出願用顔写真を登録する方はこちら」から手順に従って進みます。

「ファイルを選択」から使用する写真を選びます。「写真の規定」内であれば、撮影機材は問いません。

写真の位置とサイズが決まったら、こちらから確認をし、登録を完了してください。

登録写真の規定

- ・正面を向いたご本人の顔がはっきり確認できるもの（顔に影がないもの、マスクを着用していないもの）
- ・ご本人のみが写っているもの
- ・JPEG形式、またはPNG形式の画像データ
- ・推奨の画像サイズは横幅が「450ピクセル」、縦幅が「600ピクセル」で、横幅と縦幅の比率が「3：4」の割合
- ・低画質ではないもの（横幅が「250ピクセル」以上、縦幅が「250ピクセル」以上のもの）
- ・アップロードできるデータのファイルサイズは3MBまで

登録写真の変更

登録写真は、マイページトップの「出願用顔写真を確認/変更する方はこちら」から変更可能です。ただし、出願申込みの「一時保存」中は変更ができません。出願申込み前、または出願を完了させてから変更してください。

そのまま出願をする方は、「マイページから出願手続きを行う」にお進みください。

STEP 3 出願情報 入力

マイページの「新規申込手続きへ」から出願情報を入力します。

マイページの「新規申込手続きへ」をクリックします。画面の表示にしたがって、入試区分の「中学校入学試験」を選択し、次へ進みます。表示される「規約同意確認」を最後までスクロールしてご確認ください。



常用・当用漢字以外の文字（外字）は、ネット出願では入力できません。氏名に入力できない漢字が含まれる場合は、「外字の有無」の項目を「あり」にしてください。常用・当用漢字で氏名を入力してください。本校入学時にあらためて外字登録をして正式な文字表記に訂正します。

画面の指示に従って、出願情報を入力します。入力内容を確認したら、「試験選択画面」をクリックしてください。

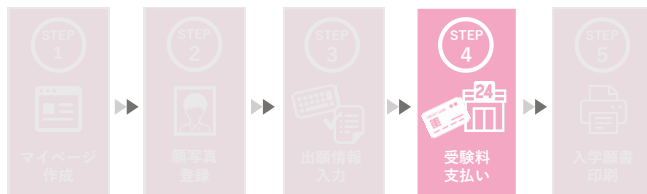
試験を選択すると、そのままお支払い画面に進むことも可能ですが、「保存して中断する」を選ぶと、マイページの「申込確認」から【申込内容確認書】を印刷するページに入ることできます。

※ご家庭にプリンタがない場合や、スマートフォン・タブレットから印刷する場合は、6ページのコンビニでの印刷方法を参照してください。

STEP 4 受験料 支払い

受験料を振り込みます。クレジットカード、コンビニ、ペイジーが利用可能です。

受験料を振り込むと、出願情報の変更ができなくなります。必ず出願情報の確認をしてから、支払いに進んでください。



マイページトップの「続きから」を選んで、手続きを再開します。試験選択画面（前ページ下参照）まで進み、「お支払い画面へ」を選択してください。

支払い方法を選択して受験料の支払いを行ってください。なお、支払い方法によって手数料が異なります。

受験料のお支払い方法

クレジットカード、コンビニ、ペイジーより選択できます。それぞれ対応しているものは以下の通りです。

①クレジットカード



②コンビニ



③ペイジー



STEP 5

入学願書 印刷

マイページから【受験票】を印刷し、試験当日持参します。

武田中学校

マイページ ログイン情報変更 志願者情報変更 志願者切替 申込履歴 ログアウト

タケダ ミライ さんのマイページ

申込履歴・配信メールを確認する

お知らせ

【受験票の写しについて】
写真貼付欄に顔写真(縦4cm×横3cm)を貼付してください。または、画面上の青ボタンより顔写真データをアップロードしてください。
※顔写真をアップロードしていただくと、写真の貼付が不要になります。

【顔写真について】
1. 最近3ヶ月以内撮影(カラー・白黒可)
2. 正面上半身撮影(縦4cm×横3cm)

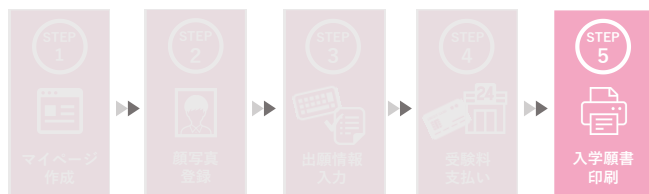
出願用顔写真を確認/変更する方はこちら

申込履歴

申込番号	入試区分	申込日	支払方法	入金情報	受験票
231000002	中学校入学試験	8月15日	クレジットカード	決済完了(8月15日)	申込確認 受験票

1つのメールアドレスで、双子など複数名の出願を行う場合、画面右上メニューの「志願者情報変更」をクリックし、志願者を追加してください。

[新規申込手続きへ](#)



武田中学校 (テスト) 出願控え

志願者名 武田 未来

受験番号 101

試験区分 【中学校入学試験】 第1試験場 武田中学校

試験場 武田中学校

氏名 武田 未来

生年月日 2008/08/15

電話番号 0823-62-2331

住所 広島県東広島市豊田町大寺4-3-5

出身校 高市立立小学校

登録した写真が表示されます。

武田中学校 (テスト) 受験票

受験番号 101

試験区分 【中学校入学試験】 第1試験場 武田中学校

氏名 武田 未来

生年月日 2008/08/15

電話番号 0823-62-2331

住所 広島県東広島市豊田町大寺4-3-5

出身校 高市立立小学校

受験料の支払い完了後、マイページのトップから【出願控え・受験票】が印刷可能になります。トップページの「受験票」をクリックし、【出願控え・受験票】(2つが1枚になっています)のPDFをダウンロードし、A4の白色用紙に横向きで印刷をして、【受験票】のみ試験当日持参してください。

ご家庭にプリンタがない場合や、スマートフォン・タブレットから印刷する場合は、下のコンビニでの印刷方法を参照してください。

【申込確認書】または【写真票・受験票】をスマートフォンやタブレットから印刷する方法

①家庭用プリンタで印刷する

Wi-Fi接続や通信でのデータ受信が可能な場合、お手持ちのプリンタで印刷出来ます。設定方法については、プリンタの取扱説明書をご確認ください。

②コンビニエンスストアでの印刷

申込履歴

申込番号	入試区分	申込日	支払方法	入金情報	受験票
231000002	中学校入学試験	8月15日	クレジットカード	決済完了(8月15日)	申込確認 受験票

申込履歴

申込番号	入試区分	申込日	支払方法	入金情報	受験票
231000002	中学校入学試験	8月15日	クレジットカード	決済完了(8月15日)	申込確認 受験票

【申込確認書】、【写真票・受験票】ともに、マイページのトップの「申込履歴」欄のボタンから印刷ページに入ります。【申込確認書】の場合は「申込確認」のボタンを、【写真票・受験票】の場合は「受験票」のボタンをクリックすると、ダウンロードの画面が出てきます。

ダウンロード

受験票PDFをダウンロードします。

ブラウザ上でPDFを開き印刷を行うと、印刷が済んだり、レイアウトが崩れる場合があります。PDFを保存した後は、AdobeReaderを利用して表示・印刷を行ってください。

AdobeReaderをお持ちでない方は以下リンクよりダウンロードし、インストールしてください。

[Adobe Reader](#)

「受験票」表示

ダウンロードで開かない場合はこちら

コンビニエンスストアでプリントする方はこちら

戻る ログアウト

武田中学校

マイページ ログイン情報変更 志願者情報変更 志願者切替 申込履歴 ログアウト

タケダ ミライ さん

プリント予約 (店舗選択)

店舗選択

印刷するコンビニエンスストアを選択してください

セブンイレブン
ローソン
ファミリーマート
ポプラ

戻る 次へ

画面左下にある「コンビニエンスストアでプリントする方はこちら」をクリックします。

印刷するコンビニを選択し、「次へ」ボタンをクリックします。画面に従って、利用規約に同意してから、「プリント予約する」をクリックしてください。

プリント予約

受験票PDFをコンビニエンスストアで印刷するためのプリント予約をおこないます。(画面上からダウンロードできる受験票PDFと同一の内容です)

※申込番号について、予約済みの受験票がある状態で複数プリント予約をおこなうと、予約済みの受験票は削除となり、新たに予約した受験票と置き換わります。予約済みの受験票がある場合は、事前に印刷してから新規に予約してください。予約した受験票の印刷期限は、プリント予約日の23時59分までとなります。

「受験票」の予約へ

「コンビニエンスストアでプリントする方はこちら」をクリックすると表示される、「受験票の予約へ」(または「申込確認書の予約へ」)をクリックします。

予約完了画面の「プリント予約番号」(「ユーザー番号」)を控えて、予約したコンビニ店舗の端末のネットプリントから、番号を入力し、印刷してください。(印刷には料金がかかります。)

プリント予約完了

プリント予約が完了しました。以下の内容を確認し、選択したコンビニエンスストア

予約日時	2022/08/15 23:27
プリント予約番号	E3FN4YHP
ファイル	受験票
ページ数	1
選択店舗	セブンイレブン
有効期限	2022/08/16 23:59

試験会場ご案内



武田中学校

東広島市黒瀬町大多田443- 5

【 交通機関 】

JRバス（呉～西条線）〔黒瀬中学校前〕下車、〔黒瀬中学校前〕より車で約5分

JR山陽本線〔八本松駅〕より車で約15分

※いずれもタクシーがご利用になれます。

朝日タクシー 0823-82-7500

黒瀬タクシー 0823-82-2260

【 自家用車 】

学校ホームページの「交通アクセス」のページに、詳しく掲載しております。

こちらのQRコードよりお入りください。



入学に関するお問い合わせ・試験当日のお問い合わせ

武田中学校

〒739-2611 広島県東広島市黒瀬町大多田443- 5

TEL 0823-82-2331 FAX 0823-82-2457

URL <https://takeda.ed.jp/> Email kouhou@takeda.ed.jp